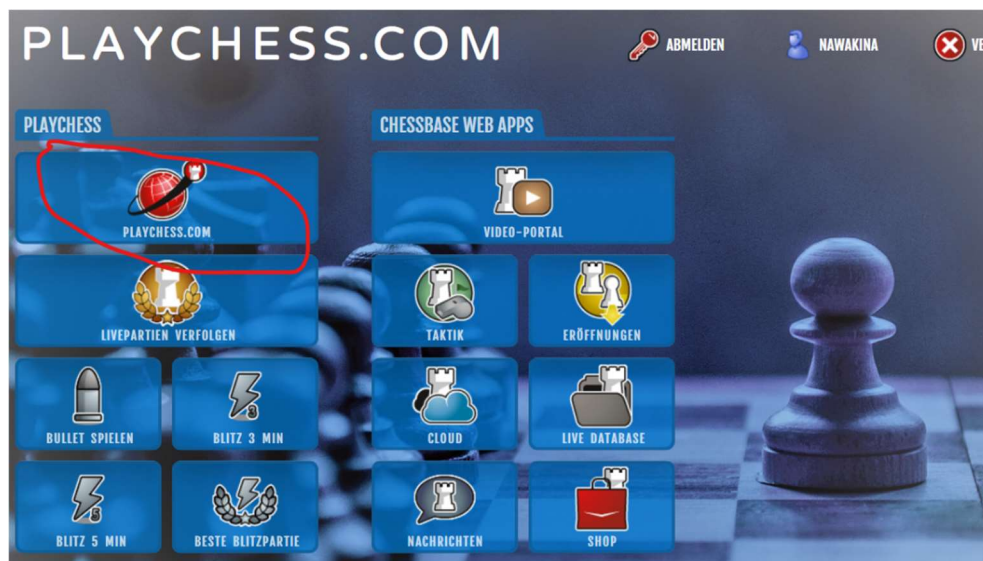


Vorbereitung DSOL Teil 3

Übungspartien spielen und die weiteren Vorbereitungen auf den Start unserer DSOL Liga.

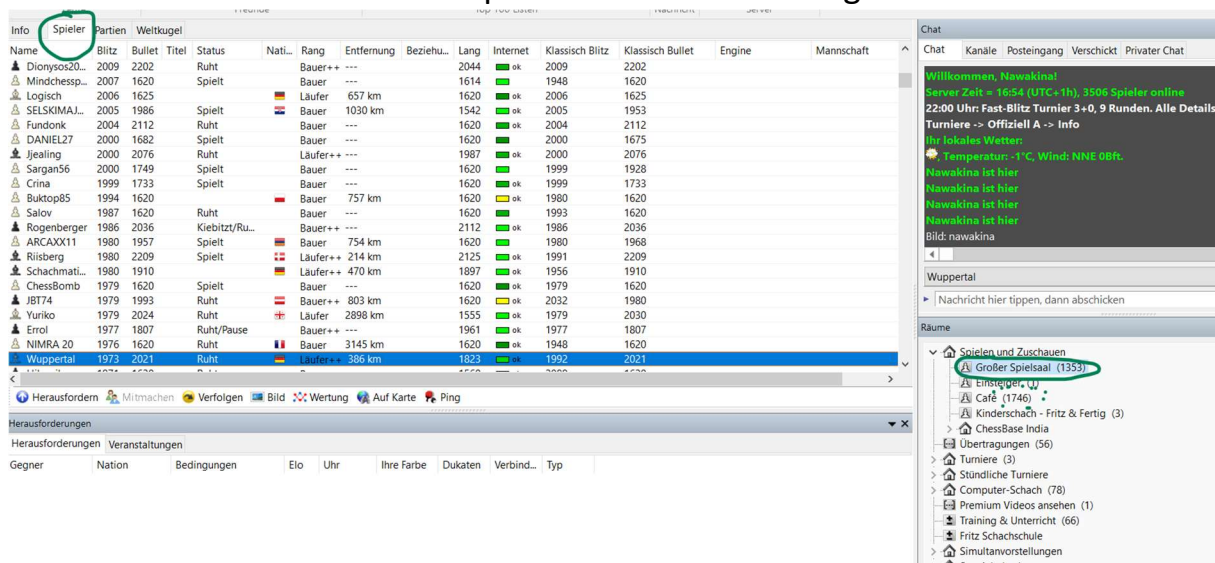
5. Übungspartien spielen

Wir starten am PC/Laptop die Chessbase App und melden uns an.



Durch Auswahl von Playchess.com kommen wir auf die eigentliche Oberfläche für unsere Spiele.

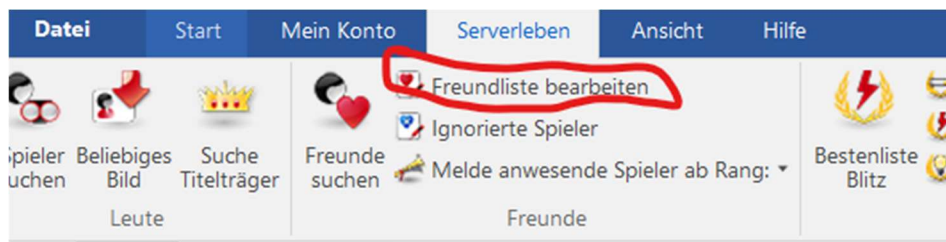
Zunächst müssen wir noch ein paar kleine Vorbereitungen treffen.



Wir achten darauf den Reiter Spieler auszuwählen und prüfen ob wir im großen Spielsaal sind. – grüne Umrandung.

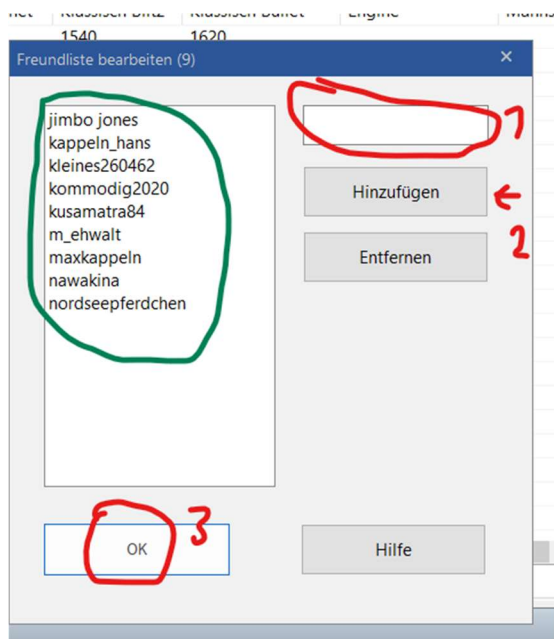


Wir wählen oben im Menu den Reiter „Serverleben“ aus (anklicken).



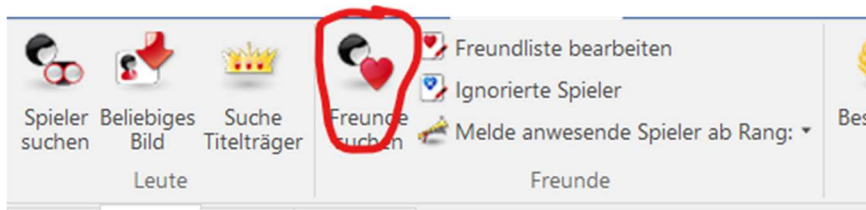
Dann wählen wir den Punkt „Freundesliste bearbeiten“ aus.

Es erscheint folgendes Fenster, bei Euch noch ohne Namen.

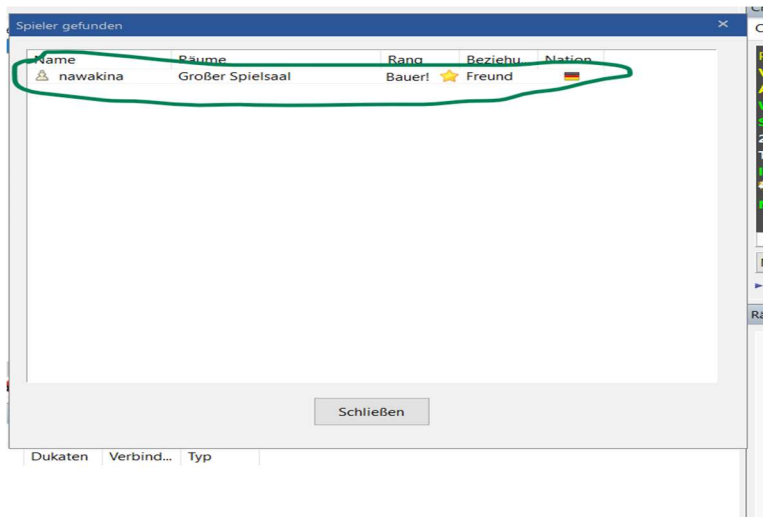


Die grün umrandeten Namen sind die Schleispringer ! Ihr gebt oben rechts bitte die Namen einzeln ein und bestätigt diese mit hinzufügen. Wenn Ihr Euch vertippt habt, klickt bitte auf den falsch geschriebenen Namen und entfernt ihn wieder. Anschließend könnt Ihr den Namen wieder hinzufügen. Wenn Ihr alle Namen eingegeben habt (die Reihenfolge ist egal), drückt bitte zum Abschluß noch auf OK. Jetzt habt Ihr alle Schleispringer im System. Eine Liste mit den Nutzernamen und den richtigen Vornamen dazu erhaltet Ihr separat.

Jetzt könnt Ihr gucken wer von uns online ist:

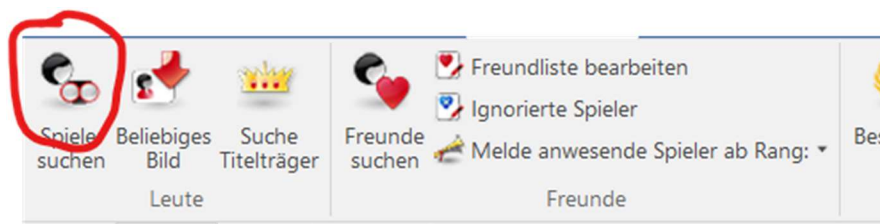


Es erscheint folgendes Fenster:

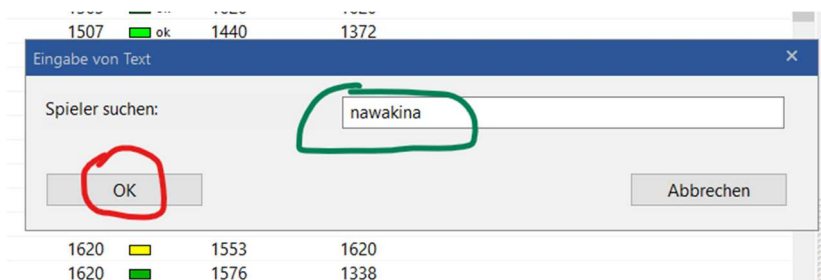


Das ist natürlich nicht so toll, weil ich mich hier selbst gesucht habe... Aber von Euch war gerade keiner Online. Wenn mehrere Online sind erscheinen diese hier in einer Liste.

Wenn Ihr einen bestimmten Spieler sucht, der auch Online ist:



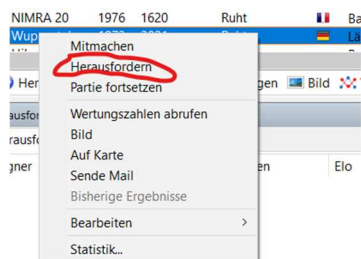
Spieler suchen anklicken



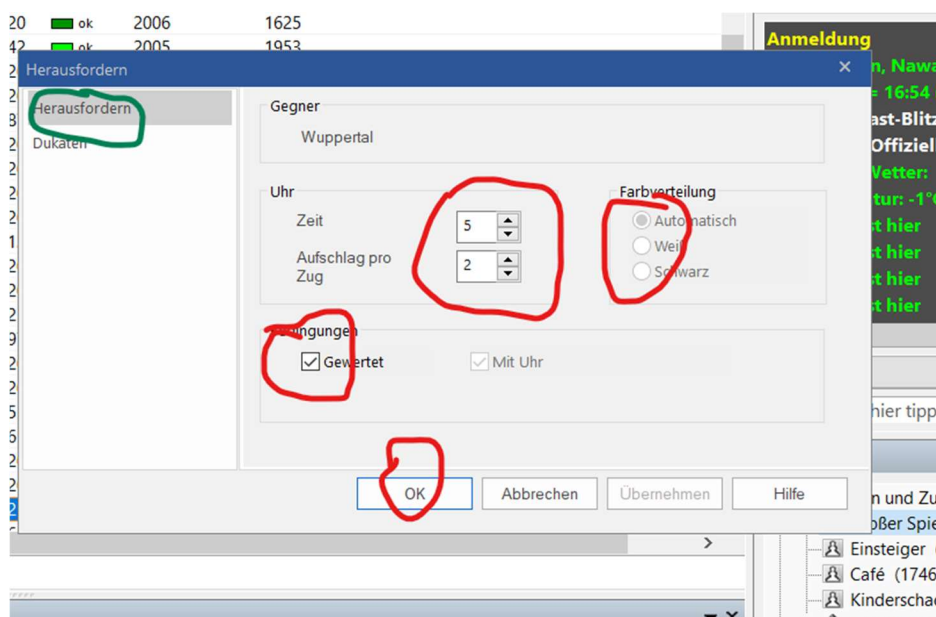
Den Namen eingeben und mit OK suchen.

Info	Spieler	Partien	Weltkugel									
Name	Blitz	Bullet	Titel	Status	Nati...	Rang	Entfernung	Beziehu...	Lang	Internet	Klassisch Blitz	Klassisch Bull
Nmiiuhh2	2239	2162	IM	Ruht		Dame++	---		1620	ok	2236	2162
Nitman118	1620	1620		Ruht		Bauer	6394 km		1528	ok	1620	1620
Nirual05	1850	1620		Ruht		Bauer!	---		1620	ok	1850	1620
Nimros	1479	1289		Spielt		Läufer	772 km		1620		1471	1289
NIMRA 20	1976	1620		Ruht		Bauer	3145 km		1620	ok	1948	1620
Nightwatch	1441	1620		Spielt		Bauer	---		1890		1447	1620
Nightvision...	1547	1620		Spielt		Bauer	159 km		1620		1596	1620
NighKnight...	1620	1620		Spielt/Ruht		Bauer	6466 km		1365	ok	1620	1620
Nick777	1414	1372		Spielt		Bauer++	---		1507	ok	1440	1372
Newmac	1690	1620				Bauer	---		1620		1671	1620
Neverland	1424	993		Spielt		Bauer	---		1660	ok	1424	993
Nesciot	1499	1620		Spielt/Ruht		Bauer!	453 km		1620	ok	1502	1620
Nerd1955	1122	1060		Ruht		Bauer	543 km		1452	ok	1114	1060
Nepak	1831	1620		Spielt		Bauer	807 km		1620	ok	1805	1620
Neoricalde	1623	1620		Spielt		Bauer	---		1620		1576	1620
Neo1200	1320	1247		Spielt		Läufer+	545 km		1645	ok	1306	1247
Nelliss#87	1262	1055		Spielt		Läufer!	6935 km		1561	ok	1262	1055
Nedgardo	1711	1620		Spielt		Bauer	---		1620		1553	1620
NecatOrhan1	1576	1338		Ruht		Bauer	---		1620		1576	1338
Nurcan032	1555	1476		Spielt		Bauer	---		1620		1555	1476
Nawakina	1400	1620				Bauer!	0 km	Freund	1620	ok	1480	1620

In der Spielerliste wird die Zeile mit dem gesuchten Spieler hervorgehoben.
Wenn Ihr jetzt mit der rechten Maustaste klickt und herausfordern auswählt,



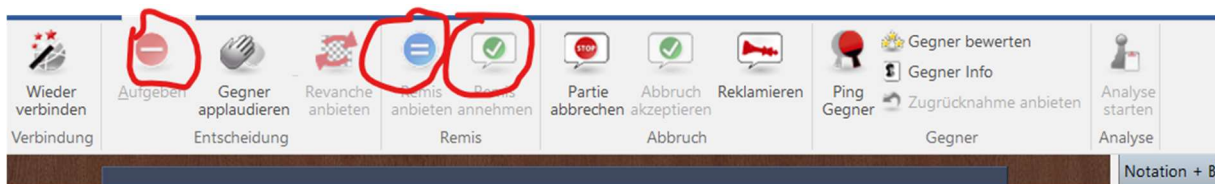
erscheint folgendes Fenster:



Ihr könnt die Zeitvorgabe und die Farbverteilung wählen und entscheiden ob die Partie gewertet werden soll (Chessbase Wertung, hat nichts mit der DWZ zu tun). Bitte nicht den Reiter oben links auf Dukaten stellen. Hier kann man angeben ob man für Geld (Dukaten) spielen möchte (zahlen oder bekommen). Das machen wir nicht.

Wenn Ihr OK drückt und Euer Gegner akzeptiert, geht die Partie gleich los. So können wir gegeneinander spielen und uns an Chessbase gewöhnen. Der eigentliche Partieablauf ist dem von lichess ganz ähnlich.

Nachdem die Partie gestartet worden ist, gibt es folgende Möglichkeiten im Menuband:



Damit könnt Ihr Remis anbieten, annehmen oder bei Bedarf die Partie aufgeben.

6. Übungspartien gemeinsam spielen.

Damit wir noch etwas üben können, habe ich mir am Montag-Mittwoch, also den 11.1.-13.1. jeweils von 18:00-19:00 freigehalten und bin dann auf Chessbase online. Wer mag, kann also gerne dazukommen. Parallel bin ich über WhatsApp Chat, ggfs. aber auch telefonisch erreichbar.

Ihr könnt es aber gerne auch selbst probieren, es ist nicht schwer. Wer an keinem der Termine kann... einfach per WhatsApp, Telefon... einen Termin vereinbaren.

7. Die nächsten Schritte für den Start der DSOL

Am 15.1. findet am Abend das sogenannte Captains Meeting als Zoom Online Konferenz statt. Daran nehme ich als Mannschaftsführer teil und würde Euch möglichst direkt im Anschluss informieren.

Hier nochmal die Spieltermine:

Meldestart ist am 23.11.2020, Meldeschluss ist am 08.01.2021 23:59 Uhr.

Es wird jeweils am Spieltag der Heimmannschaft gespielt (Ausnahme Halbfinale und Finale).
Spielbeginn ist 19:30 Uhr.

1. Runde	18.01.2021	bis	22.01.2021
2. Runde	01.02.2021	bis	05.02.2021
3. Runde	08.02.2021	bis	12.02.2021
4. Runde	22.02.2021	bis	26.02.2021
5. Runde	01.03.2021	bis	05.03.2021
6. Runde	15.03.2021	bis	19.03.2021
7. Runde	22.03.2021	bis	26.03.2021

Viertelfinale 12.04.2021 bis 16.04.2021

Halbfinale 23.04.2021

Finale 30.04.2021

Sobald die Paarungen und damit auch der konkrete erste Spieltag klar ist melde ich mich wegen der Mannschaftsaufstellung. Es wäre schön, wenn Ihr am 16./17. Januar zur Abstimmung erreichbar seid. Wenn das Los es will, spielen wir unter Umständen ja schon am 18.1. um 19:30!

Mit einem freundlichen Schachgruß

Thomas Nautsch